

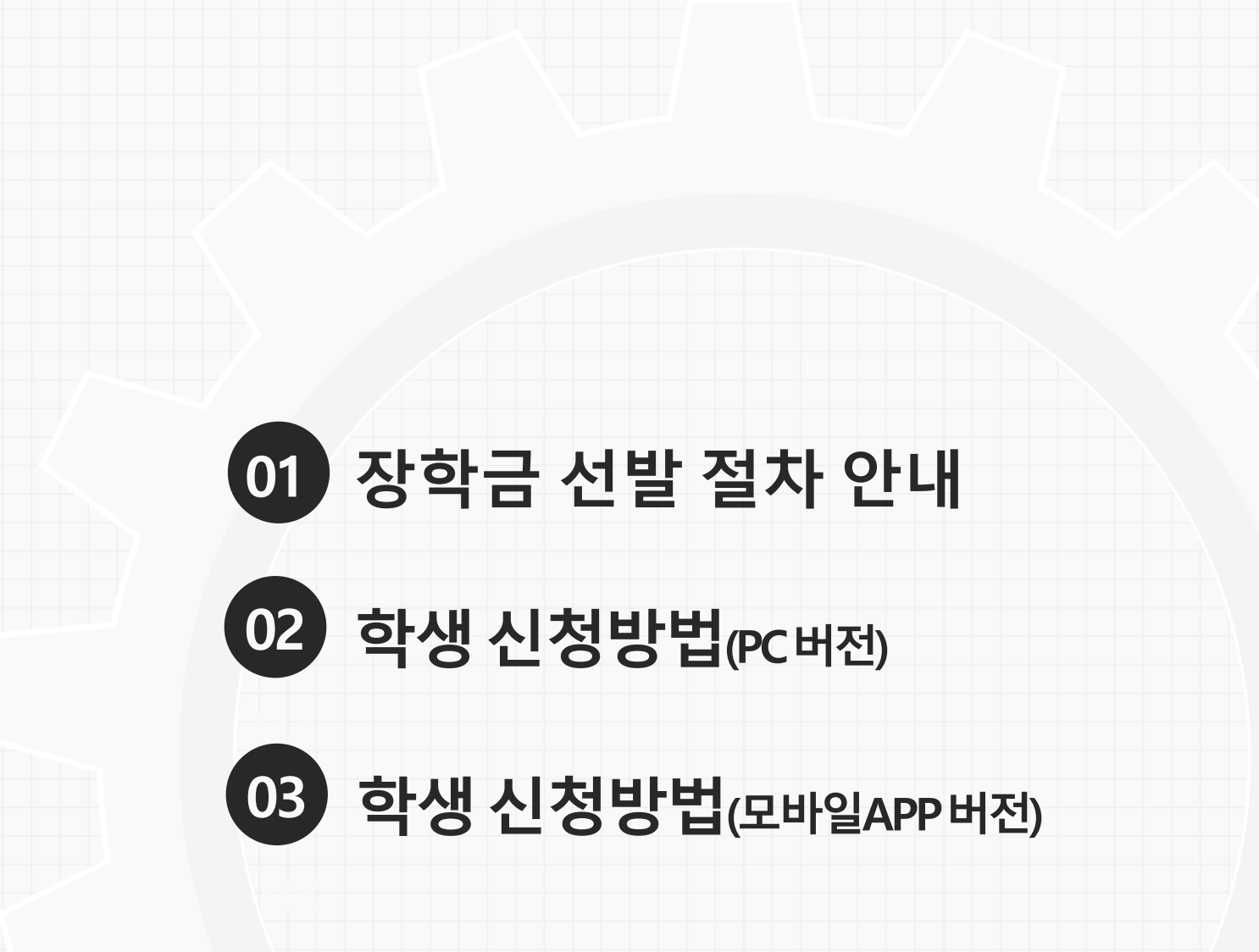
중소기업 취업연계 장학사업(희망사다리 1유형)

2024년 1학기 신규장학생 학생 신청 매뉴얼



당신의 꿈은 반드시 이루어집니다

CONTENTS

- 
- 01 장학금 선발 절차 안내
 - 02 학생 신청방법(PC 버전)
 - 03 학생 신청방법(모바일APP 버전)

1. 중소기업 취업연계 장학금 선발 절차(요약)

신규장학생 전체 선발 절차 및 대학심사 프로세스 안내

신규장학생 선발 프로세스

1
참여대학
모집

2
학생
신청

3
대학심사,
보증보험가입

4
재단
심사

5
수납원장
정비

이후 장학금 지급

※ 단, 보증보험 가입 최종 완료자에 한해 장학금 지급

유의사항

○ 대학에서 참여대학 신청을 하지 않으면, 학생 신청기간에 학생이 본 장학금을 신청할 수 없음

○ 신청 시 온라인 사전교육 및 진단평가를 이수해야 신청완료 가능

※ 온라인 사전교육 및 진단평가 미이수자는 장학금 최종 신청 미완료자로, 추후 대학 심사 불가

○ 장학금 지급 일정은 각 소속대학 장학처에 따라 상이할 수 있으며, 사업의 진행 상황에 따라 변동 가능

※ [재단 → 대학] 지급 이후, [대학 → 학생]으로의 정확한 지급 일자 는 각 소속대학으로 문의 필요

02. 학생 신청방법 (PC 버전)

2. 학생 신청 매뉴얼(PC버전)

재단 홈페이지 > 중소기업 취업연계 장학금 신청

1. 사업 알 아보기

○ 사업의 자세한 내용을 확인하기 위해 재단 홈페이지에서 장학금 소개 페이지로 들어가 사업 내용을 확인합니다.

2. 참여 신청

○ 장학금 신청 희망 시, 장학금 신청 상단 메인 배너 또는 중앙의 장학금 이름 선택 후 신청서 작성 화면으로 넘어갑니다.



2. 학생 신청 매뉴얼(PC버전)

재단 홈페이지 > 중소기업 취업연계 장학금 신청

3. 신청하기

- 홈페이지 로그인 후,
상품화면에서 본 장학금을 선택 후 [신청하기] 클릭

★ ★ ★
신청 시 **본인 휴대폰 인증, 본인계좌 등록** 등이 있으니
필요사항에 대해 사전에 준비하시기 바랍니다.

※ 장학금 신청 본인 확인을 위한 인증 절차로, '본인' 휴대폰 및 계좌 등록임에 유의

※ 계좌 등록의 경우 모든 은행이 아닌, **재단과 업무제휴 협약체결 은행** 계좌에 한하여
등록이 가능하므로 사전 확인하시어 준비하시기 바랍니다.

* 제휴은행: 우리, 국민, 신한, 기업, 경남, 농협, 광주, 대구, 부산, 수협, 하나은행,
SC제일은행, 전북, 제주, 우체국

The screenshot shows the KOSAF website's scholarship application interface. At the top, there's a navigation bar with links like '장학금' (Scholarship), '학자금대출' (Student Loan), '인재육성' (Talent Development), '기부' (Donation), '생활권' (Living Area), '고졸취업관' (High School Graduate Employment Office), '고객센터' (Customer Center), '재단소개' (Foundation Introduction), and '정보공개' (Information Disclosure). Below this, a breadcrumb trail shows the path: '장학금 > 국가근로 및 취업연계 장학금 > 중소기업 취업연계 장학금(희망사다리 I 유형) > 신청하기 >'. The main heading is '신청서작성' (Application Form Writing). Below it, the title is '한국장학재단 장학금 신청' (KOSAF Scholarship Application). The application form is divided into three columns of scholarship options. The first column lists various merit-based scholarships. The second column lists employment-linked scholarships, with the '중소기업취업연계장학금(희망사다리 I 유형)' (Small and Medium Business Employment-linked Scholarship (Hope Bridge I Type)) selected with a blue checkmark. The third column lists other types of scholarships. At the bottom, there's a summary bar with the text '신청하고자 하시는 장학금을 선택하시고 신청하기 버튼을 누르세요.' (Select the scholarship you want to apply for and click the 'Apply' button.) and two buttons: '신청하기 >' (Apply) and '전자서명수단 안내 >' (Electronic Signature Method Guide).

2. 학생 신청 매뉴얼(PC버전)

재단 홈페이지 > 중소기업 취업연계 장학금 신청

STEP 01 대학참여여부 확인

참여여부
확인

상품유형(취업지원형, 창업지원형) 선택 후,
소속대학을 검색하여 대학사업 참여여부 확인

유의사항

※ 상품유형과 소속대학은 신청완료 시 추후 수정 불가능
- 변경할 경우, 작성한 신청서 취소 후 다시 작성해야 함

웹 페이지 메시지

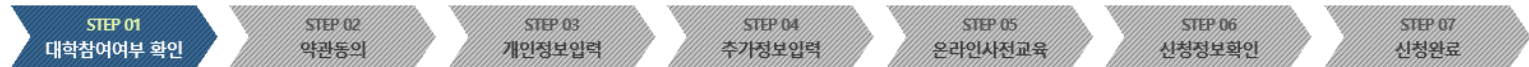
?

'약관동의' 단계로 넘어가면 수정이 불가능하므로 [상품유형]과 [소속대학]을 한번 더 확인해주시기 바랍니다.
※ 이후에 수정을 원하면, 해당 신청을 전부 취소하고 새롭게 신청해야 합니다.

확인

취소

대학참여여부 확인



| | | | |
|-----------|---|------|--|
| 이름 | | 신청상품 | 중소기업취업연계장학금(희망사다리 I 유형) |
| 상품유형 | <input type="radio"/> 창업지원형 <input type="radio"/> 취업지원형 | 소속대학 | <input type="text"/> 찾기 > |
| 대학사업 참여여부 | | | |

확인 >

취소

참조하세요!

- 상품유형은 대학에서 운영하는 신청유형만 선택 가능합니다.
- 소속대학이 중소기업 취업연계(희망사다리) 장학사업에 참여하지 않는 경우, 사업 신청이 불가능합니다.

2. 학생 신청 매뉴얼(PC버전)


재단홈페이지 > 중소기업 취업연계 장학금 신청

STEP 02 약관 동의

약관동의

- 개인정보제공 및 장학금 수혜약정서의 **[내용확인]**을 확인 후 동의를 진행합니다
(※ 장학금 수혜약정서의 경우 학적 변동 시 반환/환수 규정 (예: 자퇴/제적 시 전액 반환 필수) 및 의무종사 등의 내용이 포함되어 동의 전 해당 내용을 반드시 필독하시기 바랍니다.)
- 약관동의 후 **[인증서 동의]**를 클릭하여 희망하는 방법으로 본인인증을 진행합니다.

선택하세요!

 인증이 필요한 서비스 입니다.

공동인증서
(구 공인인증서)

금융인증서

간편인증서

신청서 작성



| | |
|------|-------------------------|
| 이름 | 주민등록번호 |
| 신청상품 | 중소기업취업연계장학금(희망사다리 I 유형) |
| 상품유형 | 취업지원형 |
| | 신청일자 |

○ 개인정보제공 및 약관동의

| | | |
|-----------------------------------|--------|---|
| 개인(신용)정보의 수집제공활용 및 조회에 동의 하시겠습니까? | 내용확인 > | <input type="checkbox"/> 예, 내용에 동의합니다. <input type="checkbox"/> 아니오 |
| 장학금 수혜 약정서 안내를 충분히 읽고 이해하셨습니까? | 내용확인 > | <input type="checkbox"/> 예, 내용에 동의합니다. <input type="checkbox"/> 아니오 |

본인은 위 내용에 동의하며 신청서에 필요한 정보를 누락 없이 사실만을 입력하겠습니다.

누락 및 사실 아닌 내용 입력으로 신청이 거절 될 수 있고, 장학금 지급 이후에도 반환 및 환수조치가 될 수 있음을 인정합니다.

인증서 동의

취소

☞ 참조하세요!

온라인을 통한 신청 시 신청자 본인 인증서를 통한 전자서명이 필요합니다.
※ '인증서 동의' 버튼을 클릭하여 희망하는 인증서로 전자서명하여 주시기 바랍니다.

2. 학생 신청 매뉴얼(PC버전)

재단 홈페이지 > 중소기업 취업연계 장학금 신청

STEP 03 개인정보 입력

개인정보 입력

- 휴대폰번호, 이메일, 실거주지 주소, 결혼여부, 병역사항 등 신청 양식을 빠짐없이 입력해주시기 바랍니다.

※ 휴대전화인증은 필수이므로 본인 휴대폰번호 입력 요망

가족정보 (부모님)

| 아버지정보 | | | |
|---------|----------|-----------------|----------|
| 구분 | 선택 ▼ | 주민등록등본상 등재여부 | 선택 ▼ |
| 성명(아버지) | | | 주민등록번호 |
| 전화번호 | 선택 ▼ - - | 휴대폰번호 | 선택 ▼ - - |

| 어머니정보 | | | |
|---------|----------|-----------------|----------|
| 구분 | 선택 ▼ | 주민등록등본상 등재여부 | 선택 ▼ |
| 성명(어머니) | | | 주민등록번호 |
| 전화번호 | 선택 ▼ - - | 휴대폰번호 | 선택 ▼ - - |

※가족정보 입력은 선택사항입니다.

계좌정보

| | |
|------|---|
| 등록계좌 | |
| 계좌선택 | - 이용하실 계좌번호를 선택하세요 - > 신규입력 > • 본인의 명의 계좌를 등록하여야 합니다. |

• 신청기간 종료 후 입급계좌 변경이 불가하니 주의하시기 바랍니다.

신청서 작성

| STEP 01 | STEP 02 | STEP 03 | STEP 04 | STEP 05 | STEP 06 | STEP 07 |
|-----------|---------|---------|---------|----------|---------|---------|
| 대학참여여부 확인 | 약관동의 | 개인정보입력 | 추가정보입력 | 온라인 사전교육 | 신청정보확인 | 신청완료 |

| | | | |
|------|-------------------------|--------|--|
| 이름 | | 주민등록번호 | |
| 신청상품 | 중소기업취업연계장학금(희망사다리 I 유형) | 신청일자 | |
| 신청유형 | 취업지원형 | | |

- 장학금 신청에 필요한 정보를 정확히 입력하세요.

개인정보 입력

| | | | |
|---------|--|-------|----------------|
| 전화번호 | 선택 ▼ - - 0000 | 휴대폰번호 | 010 ▼ - - 0000 |
| 이메일 | @ naver.com ▼ | | |
| 실거주지 주소 | 13227 우편번호찾기 > | | |
| 결혼여부 | <input checked="" type="radio"/> 미혼 <input type="radio"/> 기혼 <input type="radio"/> 이혼 <input type="radio"/> 사별 | | |

- 실거주시 주소도 우편번호가 발췌됩니다.
- 실거주지 주소가 다른 경우 변경해 주십시오.

2. 학생 신청 매뉴얼(PC버전)

재단 홈페이지 > 중소기업 취업연계 장학금 신청

STEP 04 추가정보 입력

기업 정보

- 현재 해당하는 자신의 취업상태를 선택합니다
(대학심사 시 참고자료로 활용 될 수 있음)
- ※ 창업지원형은 기창업 / 창업예정 / 창업희망 중 선택

학교 정보

- 소속대학과 학과 / 전공, 학번을 입력해주세요
- 학적(학과)과 학년, 학기를 선택해주세요

☆ 24년 1학기 기준 자신의 정확한 학년과 학적 입력 요망

(※ 학과, 학년 등 오입력 시 기본요건 결격으로 탈락될 수 있음에 유의)

신청서 작성

STEP 01 대학참여여부 확인STEP 02 약관동의STEP 03 개인정보입력STEP 04 추가정보입력STEP 05 온라인사전교육STEP 06 신청정보확인STEP 07 신청완료

| | | | |
|------|-------------------------|--------|--|
| 이름 | | 주민등록번호 | |
| 신청상품 | 중소기업취업연계장학금(희망사다리 I 유형) | 신청일자 | |
| 신청유형 | 취업지원형 | | |

기업 정보

취업상태

☒ 기창업 ☐ 취업예정 ☐ 취업희망

학교 정보

| | | | |
|-------|-----------------------------|------|--|
| 소속대학 | | 단과대학 | |
| 학과/전공 | 법학부 검색 > | 학번 | |
| 학적구분 | 학부재학생 | 학년 | |

2. 학생 신청 매뉴얼(PC버전)

재단 홈페이지 > 중소기업 취업연계 장학금 신청

STEP 04 추가정보 입력

제출 서류

- 양식은 [사용계획서(다운로드)] 버튼을 클릭하여 다운로드 기
※ 혹은 재단 홈페이지의 '공지사항' 메뉴의
중소기업 취업연계 장학사업(희망사다리 1유형) 신청기간 안내 게시글C
다운로드 가능
- 신청기간 종료 후 시스템 상 추가서류 제출은 불가한 바, 기간
반드시 서류 제출(업로드) 필수

○ 신청 시 제출서류(제출 시 대학추천 가정 사항)

- 유관사업 참여증빙서류(주관기관 또는 대학 발급)
※ (예) 중소기업진흥공단 산학맞춤 기술인력양성사업기술사관육성사업
고용노동부: 취업성공패키지(2~3단계)대학 현장실습중소기업 탐방
- 창업강의 이수내역(창업지원형)

제출서류

| | |
|--|---|
| 첨부파일 | <input type="text" value=""/> [미등록] |
| <input type="button" value="파일 선택"/> 선택된 파일 없음 | <input type="button" value="파일 등록 >"/> |

- 취창업지원금 사용계획서는 신청 시 필수 제출서류입니다.
양식을 다운받아 작성 후 반드시 제출하시기 바랍니다. [사용계획서\(다운로드\)](#)
- ※ 취창업 관련 활동 내역 증명서를 제출하여 대학에서 장학금 심사 시 참고자료로 활용할 수 있습니다. 강의(대학강의 포함), 자격증, 수상실적, 현장실습, 중소기업 탐방 등 취창업과 관련한 증명서라면 모두 제출 가능합니다.
- ※ 다수의 서류 업로드 시 ZIP파일로 압축하면 업로드 가능합니다.
- < 제출서류안내 >
- * 다수의 서류 업로드시 반드시 zip파일로 압축 후 업로드해주세요.
- [찾아보기]를 클릭하여 파일 선택 후 파일 첨부 후 파일 등록을 클릭해야 파일이 등록됩니다.
- 첨부파일의 최대 용량은 10MB이내만 가능하며, pdf, zip, jpg, hwp 파일 형태로 등록 가능합니다.
- 파일을 등록 후 [파일등록완료]를 클릭하시면 첨부파일을 확인하실 수 있습니다.
- 등록하신 파일의 이름은 정해진 규칙에 의해 자동으로 바뀌게 됩니다.

유의사항

- ※ 취/창업지원금 사용계획서는 장학금 신청인 필수 제출서류이며,
대학심사에서 평가 자료로 활용될 수 있으므로 성실히 기재 후 제출하여 주시기 바랍니다.
- ※ 미제출 시 대학심사에서 탈락될 수 있음에 유의하시기 바랍니다.

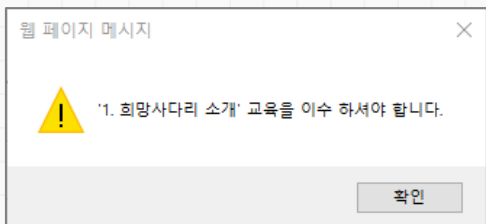
2. 학생 신청 매뉴얼(PC버전)

재단 홈페이지 > 중소기업 취업연계 장학금 신청

STEP 05 온라인사전교육

온라인사전교
육 하단이 [같이보기

하단의 [강의보기] 버튼을 눌러 팝업창이 뜨면,
온라인사전교육(총 3편)을 순차적으로 이수합니다.
(※ 미이수 시 아래와 같이 교육 이수 팝업창이 뜸)



유의사항

1. 중소기업 취업연계 장학사업 온라인사전교육은 총 10분 이상 소요됩니다.
2. 온라인사전교육은 총 3편으로, **3편 모두 정상 이수하여야 완료됩니다.**
3. 온라인사전교육 수강 후 진단평가를 진행해야 합니다.
4. 이수 중 장기간 비활성화 또는 로그아웃, 화면 종료 시 이수 이력이 저장되지 않을 수 있습니다.
5. 비정상적인 방법으로 이수를 완료하거나 미이수 시, 향후 학자금 지원에 불이익이 있을 수 있습니다.

신청서 작성



| | | | |
|------|-----------------------|--------|--|
| 이름 | | 주민등록번호 | |
| 신청상품 | 중소기업취업연계장학금희망사다리 I 유형 | 신청일자 | |
| 신청유형 | 취업지원형 | | |



중소기업 취업연계 장학금(희망사다리) 온라인 사전교육에 오신 것을 환영합니다.

※ 유의사항

1. 중소기업 취업연계 장학사업 온라인사전교육은 총 10분 이상 소요됩니다.
2. 온라인사전교육은 총 3편으로, 3편 모두 정상 이수하여야 완료됩니다. (하단의 이수여부 필히 확인)
3. 온라인사전교육 수강 후 진단평가를 진행해야 합니다.
4. 이수 후 정기간 비활성화 또는 로그아웃, 회원 종료 시 이수 이력이 저장되지 않을 수 있습니다.
5. 비정상적인 방법으로 도수를 완료하거나, 최면 표시 시, 향후 학습진 지원에 불이익이 있을 수 있습니다.

● 중소기업 취업연계 장학금(희망사다리) 온라인 사전교육

| 강의명 | 강의보기 | 이수여부 |
|------------------|----------------------|------|
| 1. 희망사다리 소개 | 강의보기 | 미이수 |
| 2. 졸업생 의무사항 | 강의보기 | 미이수 |
| 3. 반환/환수 사유와 Q&A | 강의보기 | 미이수 |

[< 이전](#)
[확인 >](#)
[취소](#)

2. 학생 신청 매뉴얼(PC버전)

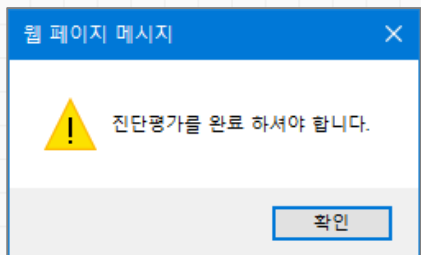
재단 홈페이지 > 중소기업 취업연계 장학금 신청

STEP 05 온라인사전교육

온라인진단평가

온라인진단평가를 순차적으로 진행합니다.

(※ 미완료한 상태로 [확인]버튼으로 이동 시 아래와 같이 교육 이수 팝업)



유의사항

- 중소기업 취업연계 장학사업 온라인 진단평가는 총 6문제입니다.
- 진단평가 문제에 대한 정답을 맞출 경우 해당 문제의 해설이 보이며, 오답 선택 시 [다시풀기]를 진행하여야 합니다.
- 진단평가 문제를 모두 맞춘 후 [신청정보 확인] 단계로 넘어갈 수 있습니다.
- 평가 중 장기간 비활성화 또는 로그아웃, 화면 종료 시 평가가 정상적으로 진행되지 않을 수 있습니다.
- 비정상적인 방법으로 평가 또는 미진행 시, 향후 학자금 지원에 불이익이 있을 수 있습니다.

신청서 작성



| | | | |
|------|-----------------------|--------|--|
| 이름 | | 주민등록번호 | |
| 신청상품 | 중소기업취업연계장학금희망사다리 I 유형 | 신청일자 | |
| 신청유형 | 취업지원형 | | |



중소기업 취업연계 장학금(희망사다리) 온라인 진단평가를 진행합니다.

※ 유의사항

- 중소기업 취업연계 장학사업 온라인 진단평가는 총 6문제입니다.
- 진단평가 문제에 대한 정답을 맞출 경우 해당 문제의 해설이 보이며, 오답 선택 시 다시풀기를 진행하여야 합니다.
- 진단평가 문제를 모두 맞춘 후 [신청정보 확인] 단계로 넘어갈 수 있습니다.
- 평가 중 장기간 비활성화 또는 로그아웃, 화면 종료 시 평가가 정상적으로 진행되지 않을 수 있습니다.
- 비정상적인 방법으로 평가 또는 미진행 시, 향후 학자금 지원에 불이익이 있을 수 있습니다.

[진단평가1] 장학생 의무사항
(문제는 진단평가 진행 시 확인 가능)



2. 학생 신청 매뉴얼(PC버전)

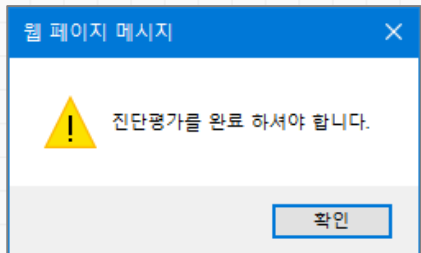
재단 홈페이지 > 중소기업 취업연계 장학금 신청

STEP 05 온라인사전교육

온라인진단평가

온라인진단평가까지 완료 시, 다음 단계로 이동합니다.

(※ 미완료한 상태로 [확인]버튼으로 이동 시 아래와 같이 교육 이수 팝업



유의사항

1. 중소기업 취업연계 장학사업 온라인 진단평가는 총 6문제입니다.
2. 진단평가 문제에 대한 정답을 맞출 경우 해당 문제의 해설이 보여지며, 오답 선택 시 [다시풀기]를 진행하여야 합니다.
3. 진단평가 문제를 모두 맞춘 후 [신청정보 확인] 단계로 넘어갈 수 있습니다.
4. 평가 중 장기간 비활성화 또는 로그아웃, 화면 종료 시 평가가 정상적으로 진행되지 않을 수 있습니다.
5. 비정상적인 방법으로 평가 또는 미진행 시, 향후 학자금 지원에 불이익이 있을 수 있습니다.

신청서 작성

| | | | | | | |
|----------------------|-----------------------|-------------------|-------------------|--------------------|-------------------|-----------------|
| STEP 01 대학참여여부 확인 | STEP 02 약관동의 | STEP 03 개인정보입력 | STEP 04 추가정보입력 | STEP 05 온라인사전교육 | STEP 06 신청정보확인 | STEP 07 신청완료 |
| 이름 | | | 주민등록번호 | | | |
| 신청상품 | 중소기업취업연계장학금희망사다리 I 유형 | | 신청일자 | | | |
| 신청유형 | 취업지원형 | | | | | |



중소기업 취업연계 장학금(희망사다리) 온라인 진단평가를 진행합니다.

※ 유의사항

1. 중소기업 취업연계 장학사업 온라인 진단평가는 총 6문제입니다.
2. 진단평가 문제에 대한 정답을 맞출 경우 해당 문제의 해설이 보여지며, 오답 선택 시 다시풀기를 진행하여야 합니다.
3. 진단평가 문제를 모두 맞춘 후 [신청정보 확인] 단계로 넘어갈 수 있습니다.
4. 평가 중 장기간 비활성화 또는 로그아웃, 화면 종료 시 평가가 정상적으로 진행되지 않을 수 있습니다.
5. 비정상적인 방법으로 평가 또는 미진행 시, 향후 학자금 지원에 불이익이 있을 수 있습니다.



온라인 사전교육 및 진단평가가 완료되었습니다.

2. 학생 신청 매뉴얼(PC버전)

재단 홈페이지 > 중소기업 취업연계 장학금 신청

STEP 06 신청정보 확인


신청정보확인

- 지금까지 기재한 정보를 최종 확인합니다.
- 수정할 경우 [이전] 버튼을 눌러 전 화면으로 돌아갑니다

유의사항

- ※ 취/창업지원금 사용계획서는 장학금 신청인 필수 제출서류이며,
대학심사에서 평가 자료로 활용될 수 있으므로 성실히 기재 후 제출하여 주시기 바랍니다.
- ※ 미제출 시 대학심사에서 탈락될 수 있음에 유의하시기 바랍니다.

신청서 작성



| | | | |
|------|-------------------------|--------|--|
| 이름 | | 주민등록번호 | |
| 장학상품 | 중소기업취업연계장학금(희망사다리 I 유형) | 신청일자 | |
| 신청유형 | 취업지원형 | | |

개인정보

| | | | |
|---------|--|-------|--|
| 전화번호 | | 휴대폰번호 | |
| 이메일 | | | |
| 실거주지 주소 | | | |
| 결혼여부 | | | |

계좌정보

| | |
|------|--|
| 등록계좌 | |
|------|--|

기업 정보

| | |
|------|-----|
| 취업상태 | 기취업 |
|------|-----|

2. 학생 신청 매뉴얼(PC버전)

재단 홈페이지 > 중소기업 취업연계 장학금 신청

STEP 07 신청완료

신청완료

- 신청서 작성이 정상적으로 완료되었습니다.
- 주의사항 및 참고사항을 반드시 확인하시기 바랍니다.

※ 신청인은 전자서명 단계(공동인증서 동의 등)까지 최종 완료하시기
우측의 [신청현황] 버튼을 통해 본인의 장학금 신청현황을 필히 확인

신청을 완료했으나 최종 [신청완료] 상태가 아닌 경우, 아래 상담센터(1800-0499)로 문의하시어 신청상태를 확인하시기 바랍니다.

유의사항

※ 기타 문의사항이 있을 경우 희망사다리 장학사업
상담센터(1800-0499)로 문의주시기 바랍니다.

신청서 작성

STEP 01
대학참여여부 확인

STEP 02
약관동의

STEP 03
개인정보입력

STEP 04
추가정보입력

STEP 05
온라인사전교육

STEP 06
신청정보확인

STEP 07
신청완료

중소기업 취업연계 장학금(희망사다리1유형) 신청서 작성이 완료되었습니다.
신청서 작성 뿐만 아니라 온라인사전교육(총 3편), 진단평가를 모두 정상 이수하여야 대학심사가 가능합니다.
기타 문의사항이 있으실 경우 희망사다리장학사업 상담센터(1800-0499)로 문의바랍니다.

신청현황 >

◆ 신청 이후 선발절차(총 1달 이상 소요)

대학심사 - 보증보험 동의 - 재단심사 - **장학생선발** - 수납원장 정비 - 장학금 지급

◆ 지원제한 사항 안내

다음의 어느 하나에 해당하는 신청자는 장학금 최종 선발에서 제외됩니다.

- 동일학기 한국장학재단에서 운영 중인 타 장학금* 기수혜자 또는 장학생 자격유지자

* 고졸 후 학습자 장학금(희망사다리표유형), 대통령과학장학금, 국가우수장학금(이공계), 인문100년장학금, 예술체육비전장학금, 전문기술인재장학금>

- e-MU(군전문학사) 운영지점(국방부)에 따른 학과

- 계약학과

※ 단, 조기취업형 계약학과는 1학년에 한해 지원 가능

◆ 고교취업연계 장려금 기 수혜자인 경우

고교취업연계장려금 수혜자 중 의무중사 미완료자는 본 장학금의 장학생으로 선정 시 「고교취업연계 장려금 업무처리기준」에 의거하여 해당 장려금을 반환해야 합니다.

※ 미 반환 시 해당 사업처로부터 반환요구를 받을 수 있음

◆ 보증보험 일정

보증보험 일정은 대학심사 종료 후 재단홈페이지-공지사항에 안내 드립니다.

2. 학생 신청 매뉴얼(PC버전)

재단 홈페이지 > 중소기업 취업연계 장학금 신청

[참고] 신청현황 확인 방법

현황 확인

- 신청인은 [신청현황] 메뉴(직전 화면(16P)의 STEP7.신청완료 화면에서 [신청현황] 버튼을 누를 경우)를 통해 장학금 신청현황을 확인할 수
- [신청서 수정] 및 [신청서 취소] 버튼을 통하여 장학금 신청내역 수정 및 신청취소를 할 수 있습니다.

유의사항

상품유형과 소속대학은 신청완료 시 추후 수정이 불가능합니다.

※ 변경하려면 작성한 신청서 취소 후 다시 작성해야 함에 유의

신청현황

○ 장학금 신청 현황

의 장학금 신청 정보가 있습니다.

STEP 01
신청동의 및 서약

STEP 02
제출서류 확인중

STEP 03
서류완료 및 심사중

STEP 04
심사완료

STEP 05
지급준비

STEP 06
지급완료

| 선택 | 장학상품 | 신청대학 | 신청학기 | 신청일자 | 신청마감일자 | 회차 | 상태 |
|----------------------------------|-----------------------------|------|-----------|------------|------------|----|------|
| <input checked="" type="radio"/> | 중소기업취업연계장학금 (희망사다리 I 유형) | | 2021년 1학기 | 2021-02-26 | 2021-12-31 | | 신청완료 |

※ 국가근로장학금 상태명에 대한 안내는 다음과 같습니다.

| 상태 | 안내 |
|------|---|
| 신청완료 | 국가근로장학금 신청을 완료한 상태입니다. |
| 서류완료 | 제출하신 서류에 대해 확인이 완료된 상태입니다. 장학생 선발기준(학자금 지원구간, 성적 및 학적, 교내외 근로기반별 선발기준)을 통과할 경우 국가근로장학생으로 최종 선발하게 됩니다. |
| 근로대기 | 장학생 선발기준(성적 및 학적, 교내외 근로기반별 선발기준) 심사를 통과하였으나, 근로기관 배정 이전 상태입니다. |
| 근로진행 | 근로기관 배정이 완료되어 국가근로장학생으로 최종 선발되었습니다. 사이버오리엔테이션을 이수한 후 배정된 근로기관 확인 및 출근부 입력이 가능합니다. |
| 근로종료 | 근로가 종료되었습니다. |
| 신청취소 | 국가근로장학금 신청을 취소한 상태입니다. |
| 추천거절 | 국가근로장학생 선발 심사에서 탈락되었습니다. |

※ (국가우수장학) 계속장학생의 경우 해당학기 수혜가 가능한 학생만 선정으로 표시됩니다.

- 예시: 휴학자(군휴학 포함) 성적미달자 등 해당학기 장학금 수혜가 불가능한 학생은 모두 선정탈락으로 표시

※ 오프라인으로 신청서 발급을 원하실 경우 한국장학재단으로 문의바랍니다.

[서류 제출 >](#)

[신청서 보기 >](#)

[신청서 수정 >](#)

[신청서 취소 >](#)

[신청서 인쇄 >](#)

03. 학생 신청방법 (모바일APP 버전)

3. 학생 신청 매뉴얼(모바일APP 버전)

모바일 APP > 중소기업 취업연계 장학금 신청

1. 사업 알 아보기

사업의 자세한 내용을 확인하기 위해 모바일 APP
장학금 소개 페이지로 들어가 사업 내용을 확인합

2. 참여 신청

- 장학금 신청희망시, 메인 화면에서 스크롤을 내려
[신청하기] 버튼을 눌러 신청서 작성 화면으로 넘어갑니다.

국가근로장학금

신청하기

국가근로장학금(상시신청)

신청하기

중소기업 취업연계 장학금(희망사다리 I 유형)

신청하기

신청현황

고졸 후학습자 장학금(희망사다리 II 유형)

신청하기

중소기업 취업연계 장학금 신청

1 완료 대학참여여부 확인

- 대학참여여부 확인되었습니다.

2 완료 약관동의

- 모든 약관에 동의하였습니다.

3 완료 개인정보입력

- 개인정보가 입력 완료되었습니다.
- 가족정보가 입력 완료되었습니다.
- 계좌정보가 입력 완료되었습니다.

4 완료 추가정보입력

- 기업정보가 입력 완료되었습니다.
- 학교정보가 입력 완료되었습니다.
- 증빙서류가 등록 완료되었습니다.

STEP 5 온라인 사전교육 및 진단평가

- 온라인 사전교육을 이수해주세요.
- 온라인 진단평가를 완료해주세요.

신청하기

3. 학생 신청 매뉴얼(모바일APP 버전)

모바일 APP > 중소기업 취업연계 장학금 신청

STEP 01 대학참여여부 확인

3. 신청하기

○ 상품유형 선택 후, 소속대학을 검색하여 대학사업 참여여부 확인

○ 화면 하단의 [신청하기] 클릭

- 신청 시 **본인 휴대폰 인증, 본인계좌 등록** 등이 있으니 필요사항에 대해 사전에 준비하시기 바랍니다.

※ 장학금 신청 본인 확인을 위한 인증 절차로, '본인' 휴대폰 및 계좌 등록임에 유의 바랍니다.

※ 계좌 등록의 경우 모든 은행이 아닌, **재단과 업무제휴 협약체결 은행 계좌에 한하여 등록이 가능**하므로 사전 확인하시어 준비하시기 바랍니다.

* 제휴은행: 우리, 국민, 신한, 기업, 경남, 농협, 광주, 대구, 부산, 수협, 하나은행, SC제일은행, 전북, 제주, 우체국

유의사항

○ 상품유형과 소속대학은 신청완료 시 추후 수정 불가능

※ 변경할 경우, 작성한 신청서 취소 후 다시 작성해야 함에 유의

중소기업 취업연계 장학금 신청

STEP 1 대학참여여부 확인
대학참여여부를 확인해주세요.

STEP 2 약관동의
모든 약관에 동의해주세요.

STEP 3 개인정보입력
• 개인정보를 등록해주세요.
• 가족정보를 등록해주세요.
• 계좌정보를 등록해주세요.

STEP 4 학교정보입력
기업정보를 등록해주세요.
학교정보를 등록해주세요.
졸업서류를 등록해주세요.

신청하기

STEP01 대학참여 여부 확인

이름

신청상품 중소기업취업연계장학금(희망사다리 I 유형)

상품유형 * ☒ 취업지원형

소속대학 *

대학사업 참여여부

확인

3. 학생 신청 매뉴얼(모바일APP 버전)

모바일 APP > 중소기업 취업연계 장학금 신청

STEP 02 약관 동의

약관 동의

의 개인정보제공 및 장학금 수혜약정서의

[내용확인]을 확인 후 동의를 진행합니다

(※ 장학금 수혜약정서의 경우 학적 변동 시 반환/환수 규정

(예: 자퇴/제적 시 전액 반환 필수) 및 의무종사 등의 내용이 포함되어 있으므로
동의 전 해당 내용을 반드시 필독하시기 바랍니다.)

- 약관 동의 후 [인증서 동의]를 클릭하여 희망하는 방법으로 본인인증을 하시기 바랍니다.

STEP02 약관동의

개인정보제공 및 약관동의

- ☒ 개인(신용)정보 수집이용조화제공 동의서
- ☒ 중소기업 취업연계장학금(희망사다리유형) 수혜약정서

※ 본인은 위 내용에 동의하며 신청서에 필요한 정보를 누락 없이 사실만을 입력하겠습니다.

※ 누락 및 사실 아닌 내용 입력으로 신청이 거절 될 수 있고, 장학금 지급 이후에도 반환 및 환수조치가 될 수 있음을 인정합니다.

인증서 동의

STEP02 약관동의

개인정보제공 및 약관동의

- ☒ 개인(신용)정보 수집이용조화제공 동의서
- ☒ 중소기업 취업연계장학금(희망사다리유형) 수혜약정서

※ 본인은 위 내용에 동의하며 신청서에 필요한 정보를 누락 없이 사실만을 입력하겠습니다.

※ 누락 및 사실 아닌 내용 입력으로 신청이 거절 될 수 있고, 장학금 지급 이후에도 반환 및 환수조치가 될 수 있음을 인정합니다.

공통 인증서
금융 인증서
간편인증(민간인증서)
취소

인증서 동의

3. 학생 신청 매뉴얼(모바일APP 버전)

모바일 APP > 중소기업 취업연계 장학금 신청

STEP 03 개인정보 입력

개인정보 입력

- 개인정보 > 가족정보 > 계좌정보 순으로 정보를 입력
 - 휴대폰번호, 이메일, 실거주지 주소, 결혼여부, 병역사
- 신청 양식을 빠짐없이 입력해주시기 바랍니다.

※ 휴대전화인증은 필수이므로 본인 휴대폰번호 입력 요망

3. 학생 신청 매뉴얼(모바일APP 버전)

모바일 APP > 중소기업 취업연계 장학금 신청

STEP 04 학교정보 입력

기업 정보

- 현재 해당하는 자신의 취업상태를 선택합니다
(대학심사 시 참고자료로 활용 될 수 있음)
- ※ 창업지원형은 기창업 / 창업예정 / 창업희망 중 선택

STEP04 학교정보입력

기업정보 > 학교정보 > 증빙서류

취업상태 *

기창업 창업예정 창업희망

학교 정보

- 소속대학과 학과 / 전공, 학번을 입력해주세요
- 학적(학과)과 학년, 학기를 선택해주세요

☆ - 24년도 1학기 기준 자신의 정확한 학년과 학적 입력 요망

(※ 학과, 학년 등 오입력 시 기본요건 결격으로 탈락될 수 있음에 유의)

STEP02 학교정보입력

기업정보 > 학교정보 > 증빙서류

소속대학 * 경북과학대학교(본교)

학과/전공 * 검색

단과대학

학과/전공 입력시 자동 입력됨

학적구분 * ① 선택 ▼

학번 학번 또는 수험번호

학년 * ① 선택 ▼

3. 학생 신청 매뉴얼(모바일APP 버전)

모바일 APP > 중소기업 취업연계 장학금 신청

STEP 04 학교정보 입력

증빙서류

- 양식은 [사용계획서(다운로드)] 버튼을 클릭하여 다운로드 가능
※ 혹은 재단 홈페이지의 '공지사항' 메뉴의
중소기업 취업연계 장학사업(희망사다리 1유형) 신청기간 안내 게시글에서
다운로드 가능
- 신청기간 종료 후 시스템 상 추가서류 제출은 불가한 바, 기간 내
반드시 서류 제출(업로드) 필수

유의사항

- ※ 취/창업지원금 사용계획서는 장학금 신청인 필수 제출서류이며,
대학심사에서 평가 자료로 활용될 수 있으므로 성실히 기재 후 제출하여 주시기 바랍니다.
- ※ 미제출 시 대학심사에서 탈락될 수 있음에 유의하시기 바랍니다.

<<

STEP04 학교정보입력

기업정보 > 학교정보 > 증빙서류

파일첨부 *

<제출서류 안내>

- 취·창업지원금 사용계획서는 신청 시 필수 제출서류입니다. 양식을 다운받아 작성 후 반드시 제출하시기 바랍니다.
※ 양식은 재단홈페이지-공지사항의 중소기업 취업연계 장학금 신청 기간 안내 게시글 참조
- 취·창업 관련 활동 내역 증명서를 제출하여 대학에서 장학생 심사 시 참고자료로 활용할 수 있습니다. 강의(대학강의 포함), 자격증, 수상실적, 현장실습, 중소기업 탐방 등 취·창업과 관련한 증명서라면 모두 제출 가능합니다.
※ 다수의 서류 업로드 시 ZIP파일로 압축하면 업로드 가능합니다.

이전

다음



3. 학생 신청 매뉴얼(모바일APP 버전)

모바일 APP > 중소기업 취업연계 장학금 신청

STEP 05 온라인사전교육

증빙서류

- 온라인사전교육(총 3편)을 순차적으로 진행합니다.

유의사항

1. 중소기업 취업연계 장학사업 온라인사전교육은 총 10분 이상 소요됩니다.
2. 온라인사전교육은 총 3편으로, **3편 모두 정상 이수하여야 완료됩니다.**
3. 온라인사전교육 수강 후 진단평가를 진행해야 합니다.
4. 이수 중 장기간 비활성화 또는 로그아웃, 화면 종료 시 이수 이력이 저장되지 않을 수 있습니다.
5. 비정상적인 방법으로 이수를 완료하거나 미이수 시, 향후 학자금 지원에 불이익이 있을 수 있습니다.

중소기업 취업연계 장학금 신청

1 완료 대학참여여부 확인

- 대학참여여부 확인되었습니다.

2 완료 약관동의

- 모든 약관에 동의하였습니다.

3 완료 개인정보입력

- 개인정보가 입력 완료되었습니다.
- 가족정보가 입력 완료되었습니다.
- 계좌정보가 입력 완료되었습니다.

4 완료 추가정보입력

- 기업정보가 입력 완료되었습니다.
- 학교정보가 입력 완료되었습니다.
- 증빙서류가 등록 완료되었습니다.

STEP 5 온라인 사전교육 및 진단평가

- 온라인 사전교육을 이수해주세요.
- 온라인 진단평가를 완료해주세요.

신청하기

온라인 사전교육

※ 유의사항

1. 중소기업 취업연계 장학사업 온라인사전교육은 총 10분 이상 소요됩니다.

2. 온라인사전교육은 총 3편으로, **3편 모두 정상 이수하여야 완료됩니다.** (하단의 이수여부 필히 확인)

3. 온라인사전교육 수강 후 진단평가를 진행해야 합니다.

4. 이수 중 장기간 비활성화 또는 로그아웃, 화면 종료 시 이수 이력이 저장되지 않을 수 있습니다.

5. 비정상적인 방법으로 이수를 완료하거나 미이수 시, 향후 학자금 지원에 불이익이 있을 수 있습니다.

| | |
|------|----------|
| 강의명 | 희망사다리 소개 |
| 강의보기 | 강의보기 |
| 이수여부 | 미이수 |

| | |
|------|----------|
| 강의명 | 졸업생 의무사항 |
| 강의보기 | 강의보기 |
| 이수여부 | 미이수 |

| | |
|------|---------------|
| 강의명 | 반환/환수 사유와 Q&A |
| 강의보기 | 강의보기 |
| 이수여부 | 미이수 |

이전

다음

3. 학생 신청 매뉴얼(모바일APP 버전)

모바일 APP > 중소기업 취업연계 장학금 신청

STEP 05 온라인사전교육

증빙서류

- 온라인진단평가를 순차적으로 진행합니다.

유의사항

1. 중소기업 취업연계 장학사업 온라인 진단평가는 총 6문제입니다.
2. 진단평가 문제에 대한 정답을 맞출 경우 해당 문제의 해설이 보여지며, 오답 선택 시 [다시풀기]를 진행하여야 합니다.
3. **진단평가 문제를 모두 맞춘 후 [신청정보 확인] 단계로 넘어갈 수 있습니다.**
4. 평가 중 장기간 비활성화 또는 로그아웃, 화면 종료 시 평가가 정상적으로 진행되지 않을 수 있습니다.
5. 비정상적인 방법으로 평가 또는 미진행 시, 향후 학자금 지원에 불이익이 있을 수 있습니다.

< 온라인 사전교육

※ 유의사항

1. 중소기업 취업연계 장학사업 온라인 진단평가는 총 6문제입니다.
2. 진단평가 문제에 대한 정답을 맞출 경우 해당 문제의 해설이 보여지며, 오답 선택 시 다시풀기를 진행하여야 합니다.
3. 진단평가 문제를 모두 맞춘 후 [신청정보 확인] 단계로 넘어갈 수 있습니다.
4. 평가 중 장기간 비활성화 또는 로그아웃, 화면 종료 시 평가가 정상적으로 진행되지 않을 수 있습니다.
5. 비정상적인 방법으로 평가 또는 미진행 시, 향후 학자금 지원에 불이익이 있을 수 있습니다.

진단평가 시작하기

이전 다음

< 온라인 사전교육

온라인 사전교육 및 진단평가 완료

온라인 사전교육 및 진단평가가 완료되었습니다.

이전 다음

3. 학생 신청 매뉴얼(모바일APP 버전)

모바일 APP > 중소기업 취업연계 장학금 신청

STEP 06 신청완료

신청완료

- 모든 항목 입력완료 후 최종적으로 [신청하기] 버튼을 클릭하여 신청서 작성을 완료하여 신청완료 화면으로 넘어갑니다.
- 주의사항 및 참고사항을 반드시 확인하시기 바랍니다.

※ 신청인은 전자서명 단계(공동인증서 동의 등)까지 최종 완료하시기 바라며,

우측의 [신청현황] 버튼을 통해 본인의 장학금 신청현황을 필히 확인하시어

신청을 완료했으나 최종 [신청완료] 상태가 아닌 경우, 아래 상담센터(1800-04499)로 문의하시어 신청상태를 확인하시기 바랍니다.

3. 학생 신청 매뉴얼(모바일APP 버전)

모바일 APP > 중소기업 취업연계 장학금 신청

[참고] 신청현황 확인 방법

현황 확인

- 신청인은 [신청 현황] 메뉴를 통해 장학금 신청 현황을 확인할 수 있습니다.
- [신청서 수정] 및 [신청서 취소] 버튼을 통하여 장학금 신청내역 수정 및 신청 취소를 할 수 있습니다.

유의사항

상품유형과 소속대학은 신청완료 시 추후 수정이 불가합니다.

※ ~~계정유형과 상품유형은 신청시 희망사다리 장학사업 상담센터(1800-0499)로 문의주시기~~
~~유기~~합니다.

장학금 신청현황

진행단계 안내 i

총 5건의 장학금 신청 정보가 있습니다.

2022년 1학기
중소기업취업연계장학금(희망사다리 I 유형)
경북과학대학교(본교)

신청완료

장학현황 모두 보기

신청취소

신청수정
(소속대학변경)

감사합니다

희망사다리 장학사업 고객 상담번호
☎ 희망사다리 상담센터
(1800-0499)